健康・医療・環境

医療施設数

平成26年10月1日現在の医療施設数は、病院102施設、一般診療所1,527施設、歯科診療所856施設で、前年に比べ病院が1施設、一般診療所が1施設、歯科診療所が5施設それぞれ減少しました。

図50　医療施設数の推移

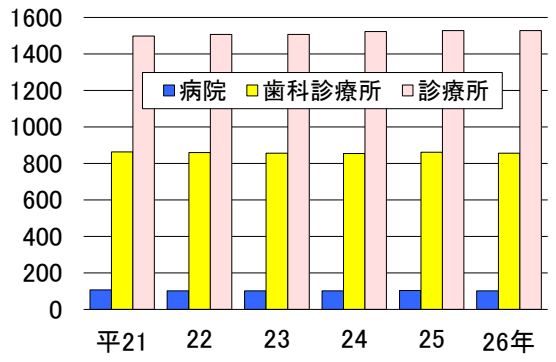

資料　県健康福祉総務課

図51　医療関係者数の推移

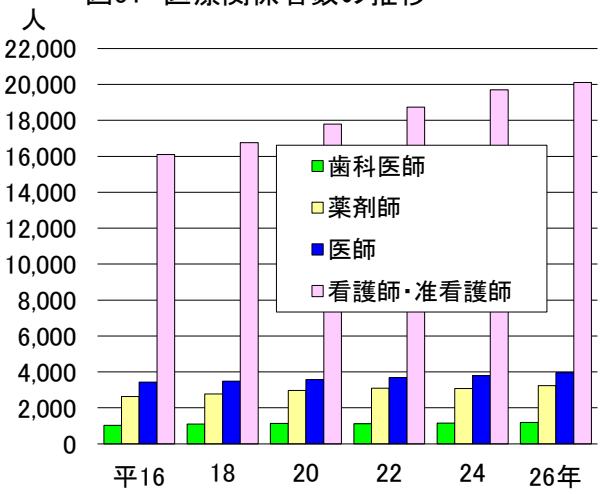

資料　県健康福祉総務課

医療関係者

平成26年12月31日現在の医療関係者数は、医師3,942人、歯科医師1,182人、薬剤師3,229人、就業看護師・准看護師2万104人で、前回調査の平成24年に比べ、医師が159人増(+4.2%)、歯科医師が32人増(+2.8%)、薬剤師が149人増(+4.8%)、就業看護師・准看護師が410人増(+2.1%)となっています。

死亡要因

平成26年中の死亡者数は1万9,525人で、前年に比べ165人減少しました。

主要死因別の割合をみると、悪性新生物が5,172人（構成比26.5%）で最も多く、次いで心疾患2,986人（同15.3%）脳血管疾患1,772人（同9.1%）などとなっています。

図52　主要死因別死亡割合の推移

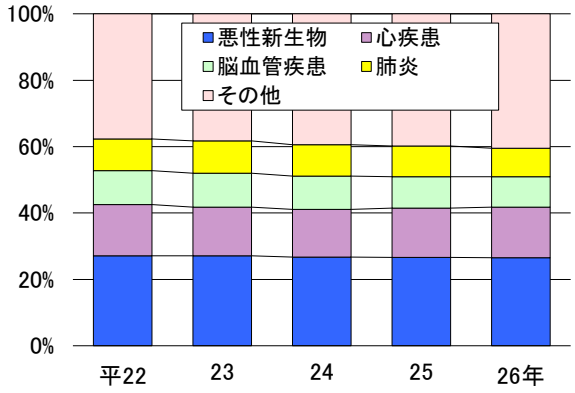

資料　県健康福祉総務課